

ANDROID TABLETS IN DER SCHULE



APPS



MEDIENBEITRÄGE PRODUZIEREN

**VIDEO|AUDIO|FILM|BOOKS**

ANDROID TABLETS IN DER SCHULE



GUIDO KNAUS

2024

## ANDROID TABLETS IN DER SCHULE



ADOBE RUSH



KINEMASTER



POWER  
DIRECTOR



INSHOT



YOU CUT



CAPCUT



EXPLAIN  
EVERYTHING



MOVIE ADVENTURE

# VIDEO

# Auftrag «Adobe Premiere Rush»



- Mit der App «Adobe Premiere Rush» lassen sich in kürzester Zeit einfach professionelle Videos schneiden und produzieren. Schauen Sie sich das Videotutorial zu [Adobe Premiere Rush](#) an.




- Machen Sie ein paar Film-Aufnahmen. Schneiden Sie einen Film mit Adobe Rush.





# Kinemaster



- In der App «Kinemaster» lassen sich mit dem Video Editor in kürzester Zeit einfach Videos schneiden und produzieren. Schauen Sie sich das Videotutorial zu [Kinemaster](#) an.



- Machen Sie ein paar Film-Aufnahmen. Schneiden Sie einen Film mit Kinemaster.



# PowerDirector



- In der App « PowerDirector» lassen sich mit dem Video Editor in kürzester Zeit einfach Videos schneiden und produzieren. Schauen Sie sich das Videotutorial zu [PowerDirector](#) an.



- Machen Sie ein paar Film-Aufnahmen. Schneiden Sie einen Film mit PowerDirector.



# InShot



- In der App «InShot» lassen sich mit dem Video Editor in kürzester Zeit einfach Videos schneiden und produzieren. Schauen Sie sich das Videotutorial zu **InShot** an.



- Machen Sie ein paar Film-Aufnahmen. Schneiden Sie einen Film mit InShot.



# YouCut



- In der App «YouCut» lassen sich mit dem Video Editor in kürzester Zeit einfach Videos schneiden und produzieren. Schauen Sie sich das Videotutorial zu **YouCut** an.




- Machen Sie ein paar Film-Aufnahmen. Schneiden Sie einen Film mit YouCut.





# CapCut



- In der App «CapCut» lassen sich mit dem Video Editor in kürzester Zeit einfach Videos schneiden und produzieren. Schauen Sie sich das Videotutorial zu **CapCut** an.



- Machen Sie ein paar Film-Aufnahmen. Schneiden Sie einen Film mit CapCut.



# Auftrag «Explain everything»



- Mit Explain everything können z. B. Erklärvideos erstellt werden. Schauen Sie sich Tutorials zu **Explain everything** an.



- Probieren Sie die iPad-App aus.
- Erstellen Sie ein kurzes Erklärungsvideo.



# Movie Adventure



- Movie Adventure ist eine App, um animierte Filme zu erstellen. Man kann Hintergründe, Figuren und Musik auswählen, um den Film zu produzieren!



- Erstelle einen eigenen Animationsfilm mit Movie Adventure.



ANDROID TABLETS IN DER SCHULE



KREATIV PRODUZIEREN

**TRICKFILME**



# Chatterpix



- Chatterpix ist eine App, in welcher man Fotos sprechen lassen kann. Auf einem Bild wird mit dem Finger dort eine Linie gezogen, wo sich der Mund befindet. Mit dem Mikrofon spricht man in der App eine Geschichte, einen Satz, singt ein Lied. Nachher hat es noch einige lustige Sticker zum Verzieren. Am Ende hat man ein Video, in welchem die Figur den Mund zum gesprochenen Text öffnet und schliesst.
- Lassen Sie mit Chatterpix Fotos sprechen.



# StopMotion Studio Pro



StopMotion-Filme sind kleine Animations-filme, welche aus vielen einzelnen Standbildern entstehen. Schauen Sie sich das Videotutorial zu [StopMotion Studio](#) an.



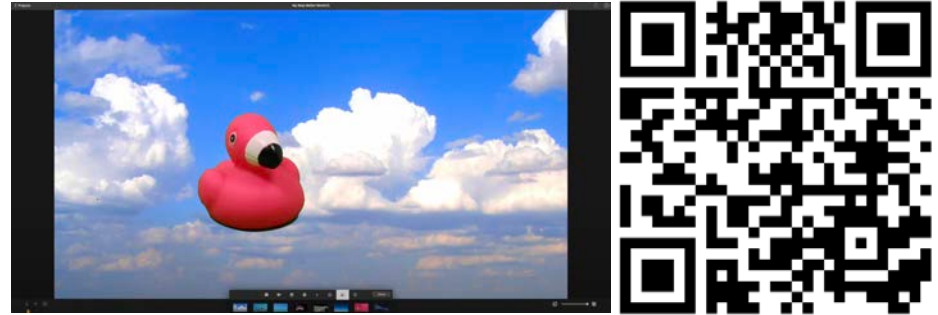
Erstellen Sie einen Trickfilm



# StopMotionStudio – Green Screen



StopMotion-Filme sind kleine Animations-filme, welche aus vielen einzelnen Standbildern entstehen. Schauen Sie sich das Videotutorial zu [StopMotion Studio](#) an, wie man GreenScreen-Aufnahmen machen kann.



## ANDROID TABLETS IN DER SCHULE



BANDLAB



SOUNDTRAP



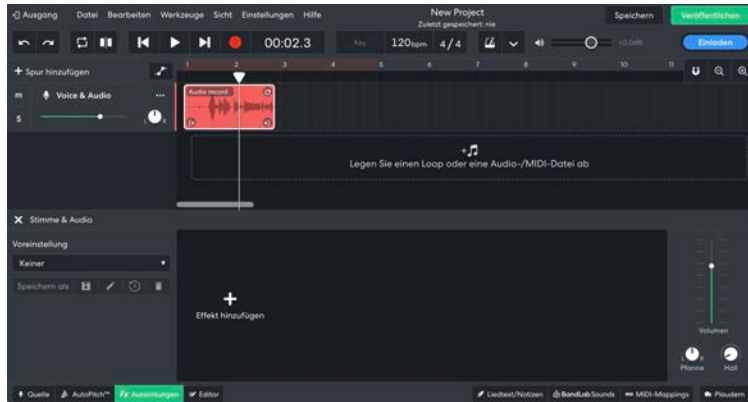
RECARENA



KREATIV PRODUZIEREN

# AUDIO

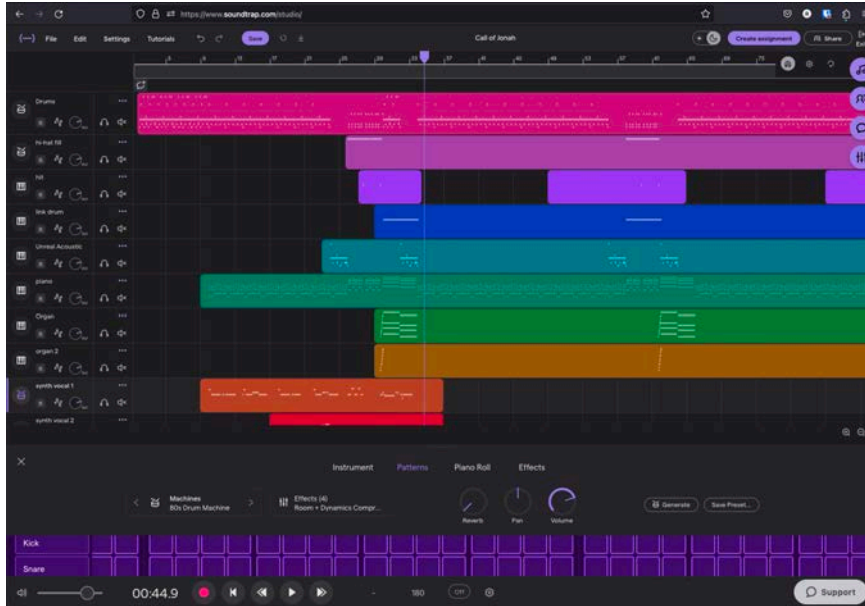
# Bandlab




- Mit der App oder der Online-Version «Bandlab» lassen sich professionelle Audio-Aufnahmen erstellen. Spannende Musik-Projekte wie Hörspiele lassen sich damit umsetzen.
- Installieren Sie die App, schauen Sie das Videotutorial an, und produzieren Sie mit Bandlab Ihre erste Aufnahme.



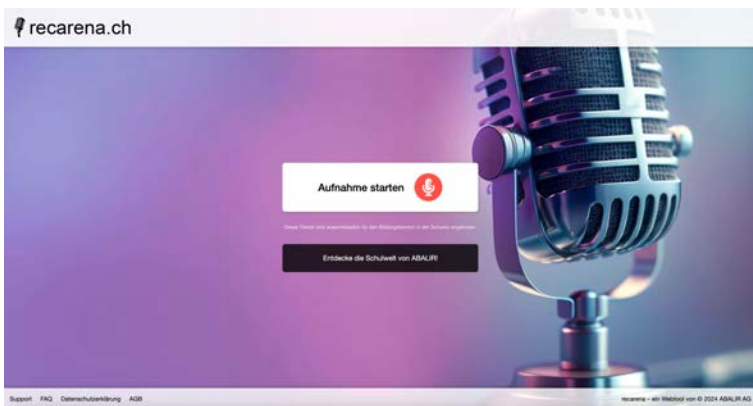
# Soundtrap



Im Browser lassen sich mit «Soundtrap» in kürzester Zeit einfache Tonaufnahmen erstellen. Schauen Sie sich das Videotutorial zu **Soundtrap** an. Erstellen Sie ein Audio-Aufnahme zu einem selbstgewählten Thema.



# RecArena



- Mit RecArena kann an jedem Gerät eine Audioaufnahme erstellt und per Link, QR-Code oder Einbetten-Funktion geteilt werden. Die Aufnahmen stehen unbegrenzt zur Verfügung. Der Datenschutz ist gemäss Schweizer Recht gesichert. Schauen Sie sich das Videotutorial zu **Soundtrap** an. Erstellen Sie eine Audio-Aufnahme zu einem selbstgewählten Thema.



<https://recarena.ch/>



## ANDROID TABLETS IN DER SCHULE



COMIC LIFE



LIGHTX



KREATIV PRODUZIEREN

FOTO

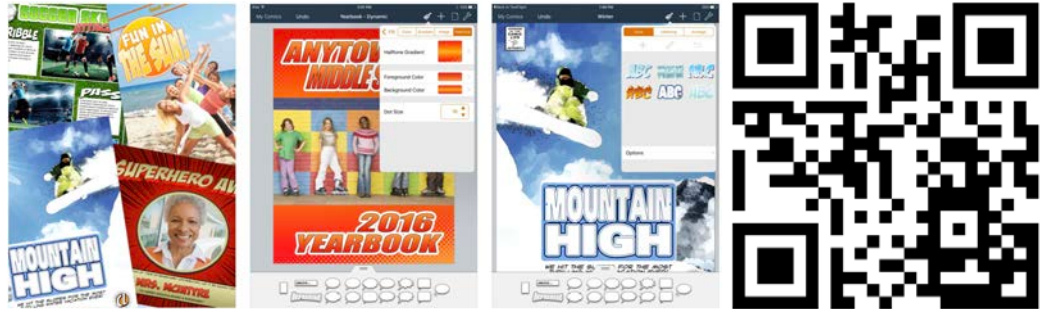




# Auftrag «ComicLife»



Comic Life bietet die Möglichkeit Comics, Fotostories und Bildergeschichten direkt auf dem Tablet zu erstellen. Dabei stehen diverse Vorlagen zur Verfügung.



Schauen Sie sich das Video an erstellen Sie mit Comic Life einen eigenen Comic oder eine Fotostory.

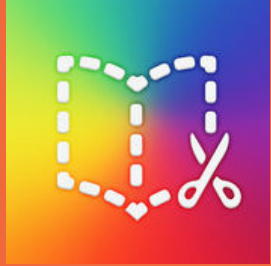
# LightX



- Mit der iPhone-App LightX können Fotos retuschiert werden und einfache Fotomontagen hergestellt werden. Schauen Sie sich das Videotutorial zu **LightX** an. Erstellen Sie eine Fotomontage.



## ANDROID TABLETS IN DER SCHULE



BOOK CREATOR



GOOGLEPRESENTATION



SWAY

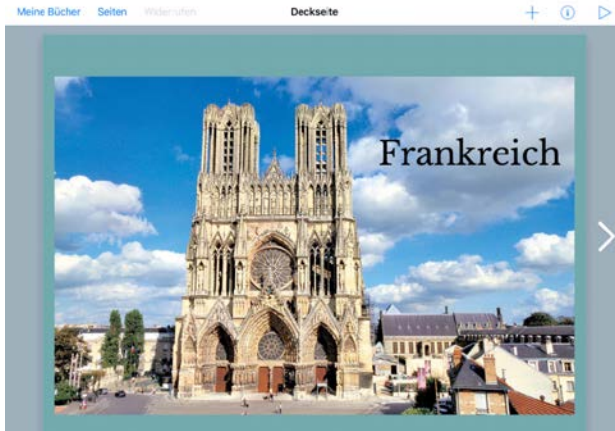


ADOBE SPARK

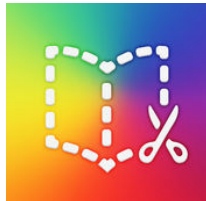
# PRÄSENTATION/DIGITALE BÜCHER

KREATIV PRODUZIEREN

# BookCreator



Märchen BookCreator Zyklus 1



Märchen BookCreator Zyklus 1-2

- Mit BookCreator können digitale Bücher erstellt werden. Schauen Sie sich das gewünschte Videotutorial zu **BookCreator** an.
- BookCreator wird auch als Browserversion angeboten: <https://app.bookcreator.com>
- Probieren Sie die App oder Browserversion aus. Erstellen Sie ein digitales Buch.



iOS



Browser

# Auftrag Comic «BookCreator»<sup>PIH SG</sup>



- Mit BookCreator können auch Comics erstellt werden. Schauen Sie sich das Videotutorial zu **BookCreator** an.
- BookCreator wird auch als Browserversion angeboten: <https://app.bookcreator.com>
- Probieren Sie die App oder Browserversion aus. Erstellen Sie einen Comic.

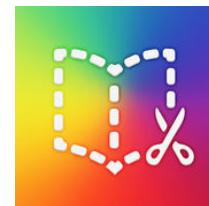




# Auftrag «Wimmelbuch»



- Mit BookCreator können Wimmelbücher erstellt werden. Schauen Sie sich das Videotutorial an, wie Sie mit **BookCreator** solche eBooks erstellen können, einsetzbar z. B. in NMG, Deutsch und Fremdsprachenunterricht.
- BookCreator wird auch als Browserversion angeboten <https://app.bookcreator.com>. Probieren Sie die App oder Browserversion aus. Erstellen Sie ein Wimmelbuch.







# GooglePresentation



- Mit GooglePresentation (Google Slides) können digitale Bücher erstellt werden. Diese können nach Anmeldung bei Google direkt erstellt werden (Basic) oder aus einer PowerPoint-Vorlage (Advanced). Schauen Sie sich eines der Videotutorial zu [Google Presentation](#) an.

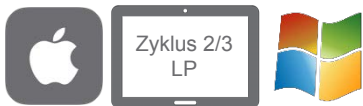


*Basic*



*Advanced*

- Erstellen Sie ein digitales Buch.



# Microsoft Sway

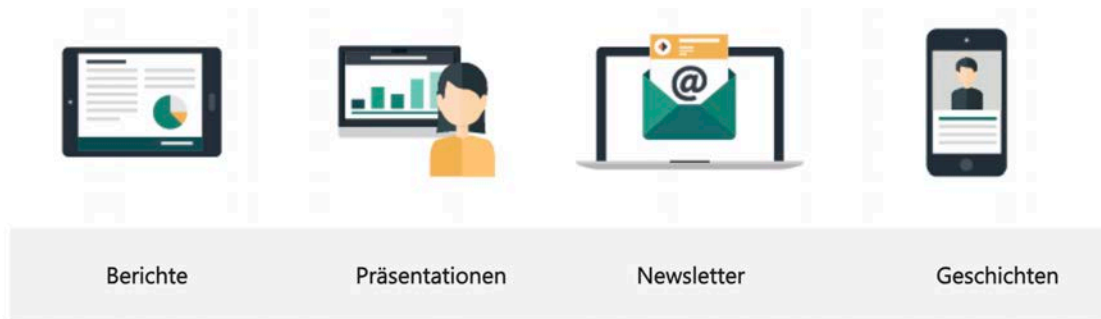


Tutorial



Erste Schritte mit Sway

Mit «Sway» lassen sich in kürzester Zeit professionelle e-Books erstellen. Schauen Sie sich das Videotutorial zu **Sway** an.



Öffnen Sie [office.com](https://office.com), loggen Sie sich mit Ihrem Office 365 Account ein, wählen Sway oder öffnen [sway.office.com](https://sway.office.com) und erstellen Sie ein Sway.

# Adobe Express



Illustrationen, Grafiken, Infoplakate oder SocialMedia Posts sind mit der App Adobe Express nur ein paar Fingerklicks weit entfernt.

Schauen Sie das Bp. des St. Galler Tagblattes und das Erklärvideo an:

Erstellen Sie eine eigenes Produkt mit Adobe Express oder arbeiten Sie online mit: [adobe.com/de/express/](https://adobe.com/de/express/) (Login erforderlich).



Tutorials



Bp. Tagblatt



## ANDROID TABLETS IN DER SCHULE



CARGOBOT



ROBOT SCHOOL



HUMAN  
RESOURCE



LIGHTBOT



SCRATCH JR

# PROGRAMMIEREN




# PROGRAMMIEREN – APPS

(Zyklus 1/2/3)




Bee-Bot (1)




Blue-Bot (1)




Lightbot Jr (2)



Scratch Jr (2)




Cargo-Bot (2)



Robot School (2/3)




Playgrounds (3)



Human Resource (3)



NEPO Missions (3)



# ROBOTIK

Home MIA Fächer Weiterbildung Lehrmittel News **Ressourcen** Links Kontakt Q

PH<sup>SG</sup>

Medien und Informatik im Unterricht > Ressourcen > Robotik

## Robotik

Die faszinierende Welt des Programmierens entdecken!

In der Begabungsförderung an der PHSG programmieren wir mit spannenden Apps, Online-Tools, verschiedenen Robotern und Microkontrollern – Informatik wird erleb- und (be)greifbar! Dazu stehen Unterrichtsmaterialien und fertige digitale Bücher zur Verfügung, welche auch im eigenen Unterricht eingesetzt werden können.

Robotik

- Windows
- Mac
- iPad
- Android
- Digitale Tools

[bit.ly/MIAFaecher](https://bit.ly/MIAFaecher)

# PROGRAMMIEREN



# FÄCHER



[bit.ly/MIAFaecher](https://bit.ly/MIAFaecher)

# UNTERRICHTSIDEEN

MIA



[bit.ly/MIAIdeen](https://bit.ly/MIAIdeen)

UNTERRICHTSIDEEN



## DIGITALE TOOLS

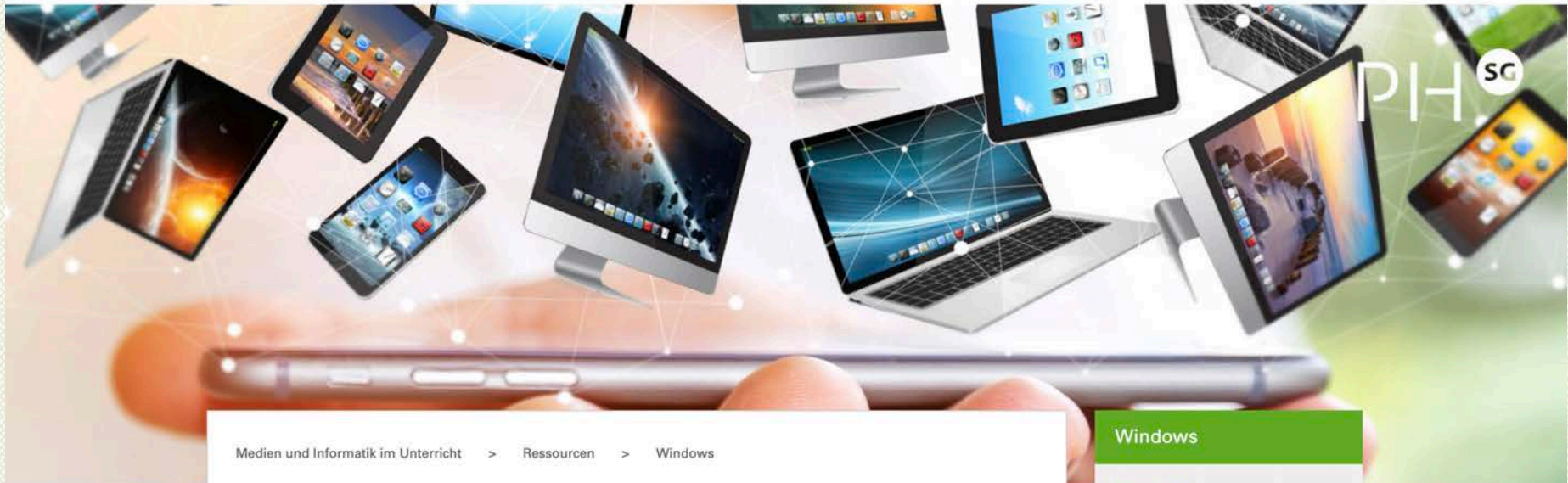


[bit.ly/MIATools](https://bit.ly/MIATools)

# TOOLS / TUTORIALS

# WINDOWS

Home MIA Fächer Weiterbildung Lehrmittel News Ressourcen Links Kontakt Q



Medien und Informatik im Unterricht > Ressourcen > Windows

## Windows

Medienbeiträge produzieren — Windows

Tutorial

Win Software

Links/Beispiele

MI-Lehrplan  
Unterrichtsideen

Filmschnitt

## Windows

Windows

Mac

iPad

Android

Digitale Tools



[bit.ly/WindowsMIA](https://bit.ly/WindowsMIA)

# WINDOWS